

产品执行标准 Production enforce standard

类型 Type	设计与制造 Desing And Manutacture	结构长度 Face to face/ End to end	法兰尺寸 Flange Dimension	压力~温度 Pressure Temperature Lating	试验 ~ 檢验 Inspection and test
旋启式止回興 Swing check valve	ANSI B16.34	4 NOV D 4 O 4 O			1 TO 1 TO 0
升降式止回阀 Lift check valve	BS 1868	ANSI B16.10	ANSI B16.15	ANSI B16.34	API 598

产品性能规范 Chief property and specification

公称压力(Lb) Non	ninal Pressore	150	300	600	900
强度试验	MPa	3.1	7.8	15.3	23.1
Shell test	Lbf/in²	450	1125	2225	3350
水密封试验	MPa	2.2	5.6	11.2	16.8
Water seal test	Lbf/in ²	315	815	1630	2440
气密封试验	MPa		0.5	- 0.7	
Air seal test	Lbf/in²		60 -	100	

主要零件材料 Material for main parts

体、蓋、瓣、揺杆、导向套 Body Cover DiskHingesideway bush	销轴 Hinge pin	整片 Sealing shim	密封面 Sealing Face	工作温度(℃) Working temperature	适用介质 Suitable medium
WCB		增强柔性石墨		≤425	
WC1		1Cr13/柔性石墨	35/403/01	≤450	水、蒸汽、油
WC6	2Cr13	不锈钢/耐酸石棉 PTFE	13Cr STL	≤540	品、硝酸类、
WC9		齿型垫片	本体材料	≤570	醋酸类、强氧化 介质、尿素
C5 C12		Enhanced flexible graphite	PTFE 尼龙	≤550	Watersteam
CF8	304	1Cr13/Flexible	With		petroleum products
CF3	316	Graphite S.S/Acie-proof	bodymater rial Nylon	≤600	Nitric acid
CF8M	304L	asbestos	T1002047677	≥000	Acetic acid
CF3M	316L	Tooth profile gasket			

ì

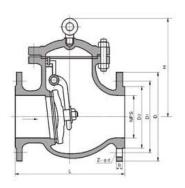
Deseen International

Cast steel valve and Stainless valve



Class 150Lb/300Lb/600Lb



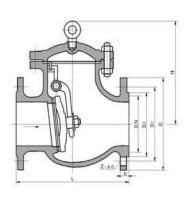


重量			600Lb	150Lb/300Lb/	Class			DN	NPS
WT(K	Н	Z-ød	b	D2	Di	D	L	mm	in
17	161	4-ф19	19.50	92	120.7	157	203	50	2"
23	180	4-ф19	22.5	105	139.7	178	216	65	21/2"
33	190	4-ф19	24	127	152.4	190.5	241	80	3"
44	220	8-ф19	24	157.2	190.50	229	292	100	4"
78	257	8- \$ 22.5	25.5	216	241.5	279	356	150	6"
137	292	8-ф22.5	29	270	298.5	343	495	200	8"
207	350	12-ф25	30.5	324	362	406	622	250	10"
279	398	12-ф25	32	381	432	483	698	300	12"
387	445	12-ф29	35	413	476.8	533	787	350	14"
446	490	16-ф29	37	470	539.8	597	864	400	16"
621	520	16-ф32	40	533	577.8	635	978	450	18"
770	546	20-ф32	43	584	635	698	978	500	20"
970	880	20-ф35	48	692	749.3	813	1295	600	24"
20	179.5	8-ф19	22.5	92	127	165	267	50	2"
24	190	8-ф22	25	105	150	190	292	65	21/2"
40	212.4	8-ф22.5	29.0	127	168	210	318	80	3"
51	246	8-ф22.5	32.0	157	200	254	356	100	4"
90	292	12-φ22.5	37.0	216	269.7	317.5	445	150	6"
175	328	12- ф 25.5	41.5	270	330	381	533	200	8"
210	378.6	16-φ28.5	48.0	324	387	444.5	622	250	10"
286	420	16-ф32	51.0	381	451	521	711	300	12"
400	470	20-ф32	54	54	514	584	838	350	14°
550	530	20-ф35	57	57	572	648	864	400	16"
700	584	24-ф35	60	60	629	711	978	450	18"
860	610	24-ф35	64	64	686	775	1016	500	20"
1931	860	24-ф41	70	70	813	914	1346	600	24"
34	203	8-ф19	25	92	127	165	292	50	2"
45	229	8-ф22	29	105	150	190	330	65	21/2"
63	235	8-ф22	32	127	168	210	356	80	3"
114	286	8-ф25	38	157	216	273	432	100	4"
207	330	8-ф29	48	216	292	356	559	150	6"
387	381	12-ф29	56	270	349	419	660	200	8"
580	457	12-ф32	64	324	432	508	787	250	10°
778	584	16-ф35	67	381	489	559	838	300	12"
9869	635	20-ф38	70	413	527	603	889	350	14"
1380	684	20-φ41	76	470	603	686	991	400	16"



H44H(Y)-16~25P/R/I





		主要外形尺寸	和连接尺寸(mr	n) Main externa	l and connecti	ng dimensions		
公称通径 DN	L	D	D ₁	D2	b	Z-φd	н	重量 WT (Kg
		H44H-16C	H44W-16C	H44W-16P	H44W-16R	H44W-16I		
50	230	160	125	100	16	4-ф18	135	21
65	290	180	145	120	18	4-ф18	142	28
80	310	195	160	135	20	8-ф18	165	38
100	350	215	180	155	20	8-ф18	180	58
125	400	245	210	185	22	8-ф18	210	92
150	480	280	240	210	24	8-ф23	233	130
200	500	335	295	265	26	12-ф23	304	210
250	550	405	355	320	30	12-ф25	348	294
300	650	460	410	375	30	12-ф25	390	367
350	750	520	470	435	34	16-ф25	430	410
400	850	580	525	485	36	16-ф30	468	461
450	950	640	585	545	40	20-ф30	523	570
500	1025	705	650	608	44	20-ф34	525	850
		H44W-25	H44W-25	H44W-25P	H44W-25R	H44W-25I		
50	230	160	125	100	20	4-ф18	160	22
65	290	180	145	120	22	8-ф18	175	29
80	310	195	160	135	22	8-ф18	185	38
100	350	230	190	160	24	8-ф23	220	61
125	400	270	220	188	28	8-ф25	248	96
150	480	300	250	218	30	8-ф25	276	132
200	550	360	310	278	34	12-ф25	350	213
250	650	425	370	332	36	12-ф30	410	297
300	750	485	430	390	40	16-ф30	430	372
350	850	550	490	448	44	16-ф34	518	415
400	950	610	550	505	48	16-ф34	560	480
450	1025	660	600	555	50	20-ф34	582	610
500	1150	730	660	610	52	20-ф41	618	920



H44H(Y)-40-64P/R/I

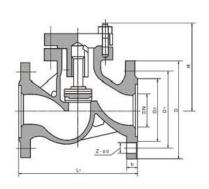
公称通径			主要外形尺寸	和连接尺寸(r	nm) Mair	externa	al and connecti	ng dimens	ions		WT
DN	L	D	Dı	D2	D6	b	f	f2	Z-фd	Н	(Kg)
All			H44H-40	H44W-40	H44W	-40P	H44W-40R	H44W-	401		
50	230	160	125	100	88	20	3	4	4-ф18	169	22
65	290	180	145	120	110	22	3	4	8-ф18	173	29
80	310	195	160	135	121	22	3	4	8-ф18	185	38
100	350	230	190	160	150	24	3	4.5	8-ф23	220	61
125	400	270	220	188	176	28	3	4.5	8-ф25	248	96
150	480	300	250	218	204	30	3	4.5	8-ф25	270	132
200	550	375	320	282	260	38	3	4.5	12-ф30	342	213
250	650	445	385	345	313	42	3	4.5	12-ф34	401	297
300	750	510	450	408	364	46	4	4.5	16-ф34	423	372
350	850	570	510	465	422	52	4	5	16-ф34	455	415
400	950	655	585	535	474	58	4	5	16-ф41	510	480

公称通径		1	主要外形尺寸	和连接尺寸(r	nm) Mair	extern	al and connecti	ng dimens	ions		WT
DN	L	D	Dı	D2	D6	b	f	f2	Z-φd	н	(Kg)
			H44H-64	H44W-64	H44W	-64P	H44W-64R	H44W-	641		
50	300	175	135	105	88	26	3	4	4-ф23	177	27
65	340	200	160	130	110	28	3	4	8-ф23	197	37
80	380	210	170	140	121	30	3	4	8- ф 23	212	57
100	430	250	200	168	150	32	3	4.5	8-ф25	248	89
125	500	295	240	202	176	36	3	4.5	8-ф30	296	135
150	550	340	280	240	204	38	3	4.5	8-ф34	330	184
200	650	405	345	300	260	44	3	4.5	12-ф34	385	266
250	775	470	400	352	313	48	3	4.5	12-ф41	445	396
300	900	530	460	412	364	54	4	4.5	16-ф41	474	643
350	1025	595	525	475	422	60	4	5	16-ф41	514	815
400	1150	670	585	525	474	66	4	5	16-ф48	616	1234



H41H(Y)-16~25C/P/R/I





女儿 心 和 起	TRICT IVI	ain external a			100			单位Unit:
公称通径		主要外形尺寸	和连接尺寸(m	m) Main extern	al and connecti	ng dimensions		WT
DN	L	D	D1	D2	b	Z-фd	H	(Kg)
		H41H-16C	H41W-16C	H41W-16P	H41W-16R	H41W-16I		
15	130	95	65	45	14	4-ф14	77	3
20	150	105	75	55	14	4-φ14	77	4
25	160	115	85	65	14	4-ф14	80	5
32	180	135	100	78	16	4- ф18	85	7
40	200	145	110	85	16	4-ф18	95	9
50	230	160	125	100	16	4-ф18	105	10
65	290	180	145	120	18	4-ф18	120	20
80	310	195	160	135	20	8-ф18	130	30
100	350	215	180	155	20	8-ф18	140	39
125	400	245	210	185	22	8-ф18	155	50
150	480	280	240	210	24	8-ф23	180	70
200	600	335	295	265	26	12-ф23	215	161
250	730	405	355	320	30	12-ф25	260	251
300	850	460	410	375	34	12-ф25	315	395
		H41H-25	H41W-25	H41W-25P	H41W-25R	H41W-25I		
15	130	95	65	45	16	4-ф14	100	3.4
20	150	105	75	55	16	4-ф14	105	5
25	160	115	85	65	16	4-ф14	120	5.7
32	180	135	100	78	18	4-ф18	130	9.1
40	200	145	110	85	18	4-ф18	135	11.8
50	230	160	125	100	20	4-ф18	149	14.4
65	290	180	145	120	22	8-ф18	160	23
80	310	195	160	135	22	8-ф18	169	30
100	350	230	190	160	24	8-ф23	194	44
125	400	270	220	180	28	8-ф25	222	65
150	480	300	250	218	30	8-ф25	255	99
200	600	360	310	278	34	12-ф25	305	190
250	730	425	370	332	36	12-ф30	355	315
300	850	485	430	390	40	16-ф30	410	450



H41H(Y)-40~64P/R/I

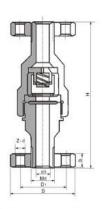
公称通径		主要外	形尺寸和连接	尺寸(mm) M	ain externa	and connecti	ng dimensions		WT
DN	L	D	Dı	D2	D6	b	Z-фd	н	(Kg)
		H41F	I-40 H41	W-40 H4	W-40P	H41W-40R	H41W-40I		
15	130	95	65	45	40	16	4-ф14	100	4
20	150	105	75	55	51	16	4-ф14	105	5.5
25	160	115	85	65	58	16	4-ф14	120	6
32	180	135	100	78	66	18	4-ф18	130	12
40	200	145	110	85	76	18	4-ф18	135	14
50	230	160	125	100	88	20	4-ф18	149	18
65	290	180	145	120	110	22	8-ф18	160	27
80	310	195	160	135	121	22	8-ф18	169	36
100	350	230	190	160	150	24	8-ф23	194	50
125	400	270	220	188	176	28	8-ф25	225	75
150	480	300	250	218	204	30	8-ф25	255	119
200	600	375	320	282	260	38	12-ф30	305	217
250	730	445	385	345	313	42	12-ф34	360	365
300	850	510	450	408	364	46	12-ф34	415	310

主要外形和连接尺寸 Main external and connection dimension 单位Unit: mm 主要外形尺寸和连接尺寸(mm) Main external and connecting dimensions 公称通径 DN WT (Kg) L Dı Dz D6 н H41H-64 H41W-64 H41W-64P H41W-64R H41W-64I 4-ф14 4-ф18 4-ф18 4-ф23 4-φ23 4-ф23 8-ф23 8-ф23 8-ф25 8-ф30 8-ф34 12-ф34



PN16.0~32.0



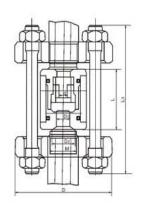


公称压力		主要外别	形尺寸和连接	表尺寸(mm) M	fain external and	connecting din	nensions		重量
PN	DN	Do	D	Di	Md	Z-d	н	b	WT (Kg)
	15	15	95	60	M24×2	3-18	240	20	5.5
	25	23	105	68	M33×2	3–18	262	20	7.5
16.0MPa	32	29	115	80	M42×2	4-18	285	22	10
	40	39	165	115	M52×2	6-26	285	28	19.5
	10	11	95	60	M24×2	3-18	234	20	5.5
	15	17	105	68	M33×2	3-18	240	20	6
32.0MPa	25	23	115	80	M42×2	4-18	262	22	8,5
	32	29	135	95	M48×2	4-22	285	25	12
	40	42	165	115	M64×2	6-26	316	32	21



PN16.0MPa~32.0MPa

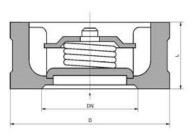


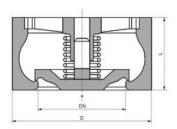


公称		主要外	形尺寸和连接尺寸	r(mm) Main	external and	connecting dir	nensions		WI
压力 PN	DN	D	м	D2	D 0	Lo	d	L	(Kg
	15	95	M24×2	20	16	145	42	60	5
	25	105	M33×2	28	23	155	50	65	10
	32	115	M42×2	37	29	175	62	80	15
16.0 MPa	40	165	M52×2	42	39	215	72	90	20
	50	165	M64×2	58	50	245	88	115	30
	65	200	M80×2	73	65	300	115	140	45
	80	225	M100×2	93	80	345	135	160	60
	15	105	M33×2	27	17	155	50	65	5
	25	115	M42×2	35	22	175	62	80	10
	32	135	M48×2	41	30	200	72	90	15
32.0 MPa	40	165	M60×3	58	42	245	88	115	20
	50	200	M80×3	70	58	300	115	140	30
	65	215	M100×3	90	68	345	135	160	45
	80	260	M125×4	112	85	395	165	185	60



H71H(W)-16~40C/P/R





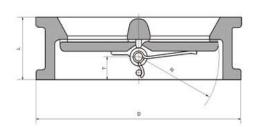
	WT (Kg
1.6MPa 2.5MPa	4.0MPa
H71H-40 H71W-16P H71W-25P H71W-40P	H71W-16R H71W-25R H71W-40R
48 48	48 0.3
5 58 58	58 0.5
5 68 68	68 0.8
80 80	80 1.3
90 90	90 1.6
105 105	105 2.3
125 125	125 3.3
140 140	140 4.4
160 165	165 5.6
190 195	195 9.2
5 215 225	225 12.5
270 285	290 16.5
330 340	350 20
5 215 225 0 270 285	225

C



H76H/H76W/H76X-10~40C/P/R





公称通径 PN1.0 DN L	PN1.0	(MPa)	WT	PN1.60	(MPa)	WT	PN2.5(MPa)	WT	PN4.0(MPa)		WT
	D	(Kg)	L	D	(Kg)	L	D	(Kg)	L	D	(Kg)	
		Н			76W-10P 176W-25P	H76W-10R H76W-25F	H76H-16C H76H-40	H76W-1 H76Y-40		R		
50	60	109	1.8	60	109	1.8	60	109	2	60	109	2.4
65	67	129	2.6	67	129	2.6	67	129	3.2	67	129	3.8
80	73	144	3.6	73	144	4.2	73	144	4.8	73	144	5.6
100	73	164	4.8	73	164	5.2	73	170	6	73	170	7.5
125	83	194	6.3	83	194	6.7	83	198	9	83	198	11
150	98	220	8.7	98	220	9.4	98	228	12	98	228	15
200	127	275	16.5	127	275	18.7	127	288	22	127	293	27
250	146	330	26.2	146	333	29.4	146	343	38	146	355	48
300	181	380	42.3	181	388	48.5	181	403	54	181	420	78
350	184	440	58	184	448	66	184	460	80	222	480	116
400	198	493	76	198	498	90	198	520	118	232	549	152
450	203	543	98	203	558	130	-	.7	.7	7.	-	170
500	219	598	120	219	630	186	17.1	- 7	1077	7	-	\$70.0
600	222	698	235	222	734	298		-	17	77	-	

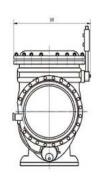
主要外形和连接尺	寸 Main exter	Main external and connection dimension							
公称通径 DN	L	D	do	R	t	WT(Kg)			
		H76X-	10 H76X-16 H7	6X-16C					
50	43	107	69	29	19	1.5			
65	46	127	84	20	20	2.4			
80	64	142	103	26	26	3.6			
100	64	162	121	28	28	5.7			
125	70	192	135	30	30	7.3			
150	76	218	180	31	31	9			
200	89	273	250	33	33	17			
250	114	328	260	45	45	26			
300	114	378	312	48	48	42			
350	127	438	365	50	50	55			
400	140	489	415	54	54	75			
450	152	539	468	58	58	107			
500	152	594	526	60	60	111			
600	178	695	626	73	73	165			



HH44T/44X/44H/44T-10~25(C)



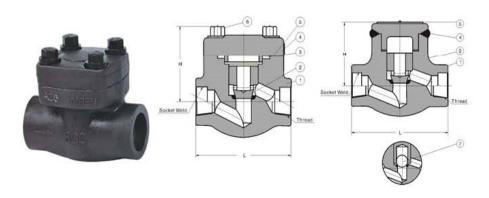




外形和连接尺寸	Main external and conne	ction dimension		单位Unit: m	
公称遺径	主要外形尺寸和连接尺寸	(mm) Main external and	connecting dimensions	WT (Kg)	
DN	L	w	Н	WI (Kg)	
	НН44Т-10 Н НН44Х-16 НН44Н-	H44X-10 HH44H-10C -16C HH44T-25 HH44	HH44T-16 4X-25 HH44H-25		
50	230	270	300	58	
65	290	290	320	70	
80	310	300	354	83	
100	350	320	350	120	
125	400	340	380	146	
150	480	410	500	175	
200	500	450	580	205	
250	600	550 670		427	
300	700	580 730		597	
350	800	630	820	800	
400	900	700	920	1168	
450	1000	800	950	1460	
500	1100	900	1100	1795	
600	1300	990	1200	2125	
700	1400	1120	1550	2668	
800	1500	1300	1700	3050	



H11H(Y)/41/61-16~160, H11Y/41/61-800Lb

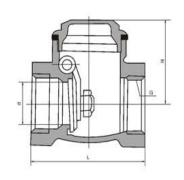


公称通径	d	主要外形尺寸和连接尺寸(mm) Main external and connecting dimensions									
DN	L	d	s	Li	т	L2	н	FLD.	SC/SV		
		H61H-16C H11H-64	H11Y-100		H41H-64 H61H-64	H11H-25 H41Y-100 H61Y-100 b H61Y-80	H41Y-160 H61Y-160				
15	90	13	22.5	10	1/2	15	61	3.0	1.5		
20	100	18	28.5	11	3/4	17	78	4.0	3.0		
25	120	23	34.5	12	1	19	84	5,8	3.9		
32	140	28	43	14	11/4	21	103	8.5	5.6		
40	170	36	49	15	11/2	21	118	10.1	8.9		
50	200	45	61	16	2	25	132	15.6	12.5		



H14W-16~25(P/T), X13W-10(T/P/R)





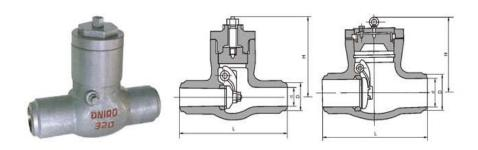
E要外形和连接尺	寸 Main exter	nal and connection	n dimension			单位Unit: mm
公称通径 DN	G	d	L	н	Cv	WT(Kg)
		H14W-16P H14W	-16T H14W	-25P H14W-25T		
15	1/2"	15	65	44	6.9	0.6
20	3/,*	20	80	53	16.3	0.8
25	1*	25	90	58	30.0	1.5
32	11/4"	32	105	62	49.0	2.0
40	11/2*	38	120	73	72.0	3.2
50	2*	50	141	78	130	5.0

主要外形和连接	尺寸 Main e	Main external and connection dimension								
公称通径 DN	L	G	В	□S	Hı	Н	WT (Kg)			
		X13W-10T	X13T-10 X13W	-10 X13W-10F	P X13W-10R					
15	85	1/2"	14	11	26	73	0.6			
20	90	1"	16	14	34	95	1.0			
25	110	11/4"	18	17	38	95	1.5			
32	130	3/4"	20	19	45	107	2.5			
40	150	11/2"	22	22	55	157	4			
50	170	2*	24	27	74	186	7			
65	220	21/2"	26	32	82	213	11.5			
80	250	3"	30	36	125	202	16.5			
100	300	4"	30	46	135	290	22			

13



H64Y-1500Lb~2500Lb



in	mm	主要外形尺寸和连接尺	主要外形尺寸和连接尺寸(mm) Main external and connecting dimensions					
ш	mut	L	Н	WT (Kg)				
		H64Y-	1500Lb					
21/2*	65	254	56	250	35			
3*	80	305	64	300	45			
4*	100	406	84	350	80			
5"	125	483	100	425	115			
6*	150	559	126	400	180			
8"	200	711	158	490	270			
10°	250	864	200	540	430			
12*	300	991	250	650	630			
14*	350	1067	280	710	810			
		H64Y-	2000Lb					
21/2"	65	330	50	240	40			
3*	80	368	60	305	60			
4*	100	457	80	315	95			
5*	125	533	88	380	110			
6*	150	610	118	425	160			
8*	200	762	148	480	330			
10°	250	914	180	570	540			
12*	300	1041	222	570	800			
14"	350	1118	254	680	930			
		H64Y-	2500Lb					
3*	80	368	56	270	70			
4"	100	457	75	385	110			
5*	125	533	86	410	130			
6"	150	610	104	455	180			
8*	200	762	136	555	380			
10°	250	914	162	615	730			
12*	300	1041	210	715	1120			
14"	350	1118	234	790	1495			